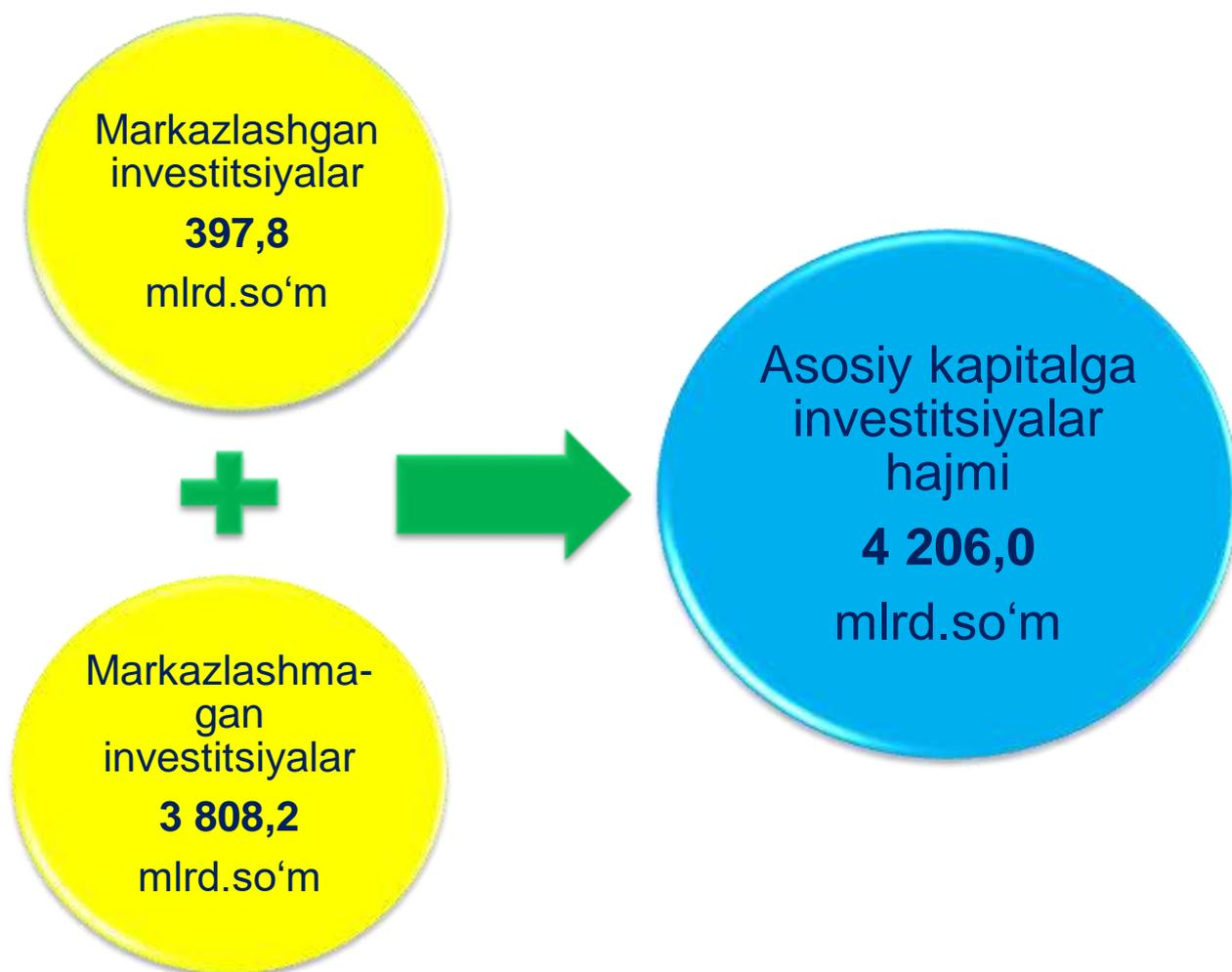


I NVESTITSIYA

TOSHKENT VILOYATI STATISTIKA BOSHQARMASI 2021- YIL YANVAR-MART OYLARIDA ASOSIY KAPITALGA KIRITILGAN INVESTITSIYALAR

Joriy davrda **4 206,0** mlrd. so‘m asosiy kapitalga investitsiyalar o‘zlashtirilib, korxonalar, tashkilot va aholining o‘z mablag‘lari hisobidan **2285,7** mlrd. so‘m (jami investitsiyada ulushi **54,3 %**) moliyalashtirildi.

Joriy davrda markazlashgan moliyalashtirish manbalari hisobidan asosiy kapitalga investitsiyalarning ulushi jamiga nisbatan **9,5 %**ni yoki **397,8** mlrd. so‘mni tashkil etdi.



Moliyalashtirish manbalari bo'yicha asosiy kapitalga kiritilgan investitsiyalarning taqsimlanishi

(2021- yil yanvar-mart oylarida)

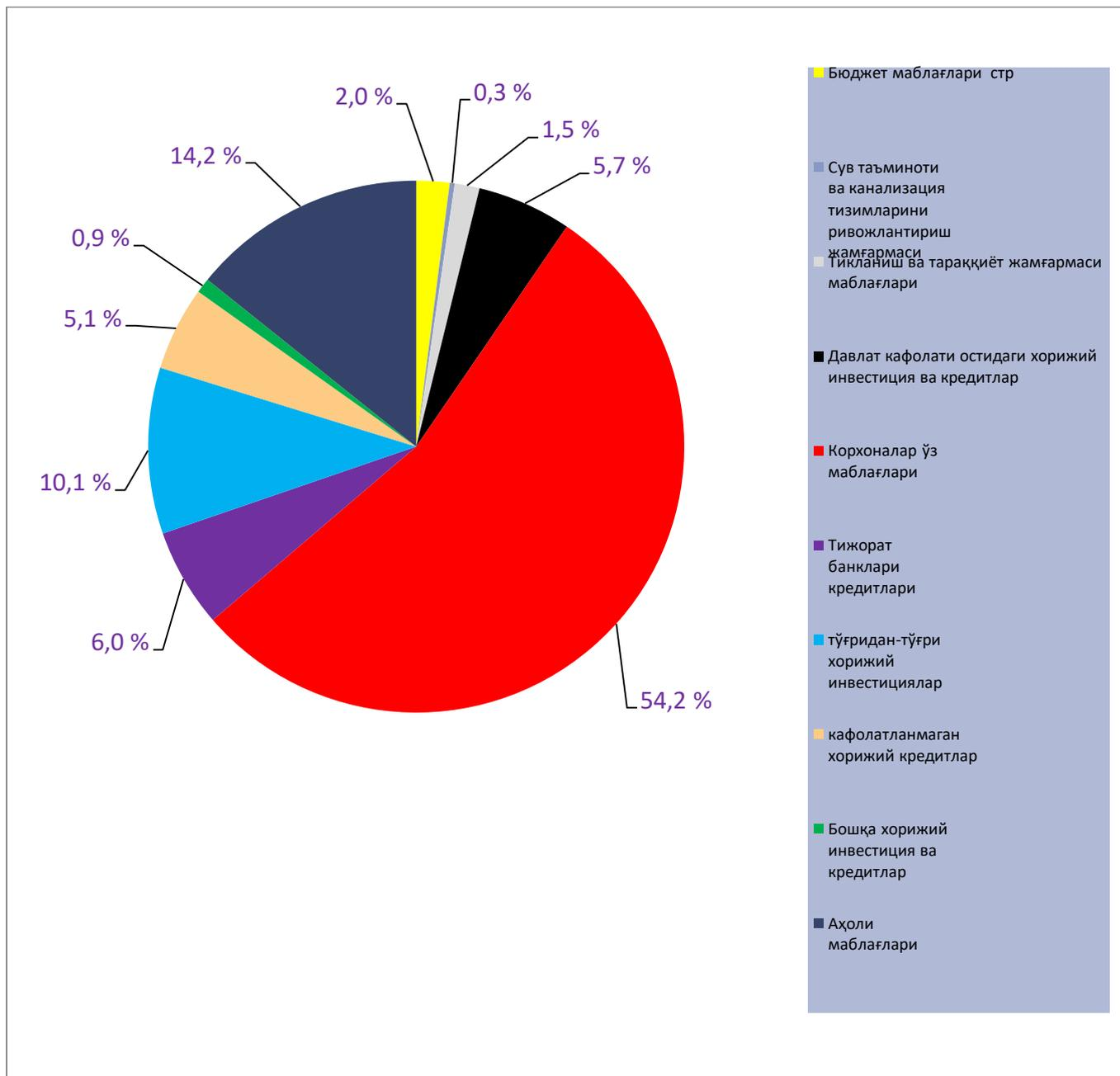
	mlrd. so'm	o'sish sur'ati foizda	yakunga nisbatan foizda
Asosiy kapitalga kiritilgan investitsiyalar	4 206,0	122,7	100
Markazlashgan investitsiyalar:	397,8	69,6	9,5
➤ byudjet mablag'idan	85,2	81,8	2,0
➤ davlat maqsadli fond mablag'lari	-	-	-
➤ tiklanish va taraqqiyot jamg'armasi mablag'lari	63,8	32,8	1,5
➤ jismoniy tarbiya va sportni rivojlantirish	-	-	-
➤ hukumat kafolati ostida chet el kreditlari	237,7	92,9	5,7
➤ suv ta'minoti va kanalizatsiya tizimlarini rivojlantirish jamg'armasi	11,1	63,7	0,3
Markazlashmagan investitsiyalar:	3 808,2	133,3	90,5
➤ korxonalarining o'z mablag'lari	2 285,7	184,2	54,3
➤ aholi mablag'lari	592,0	164,2	14,1
➤ to'g'ridan-to'g'ri xorijiy investitsiyalar	423,4	64,0	10,1
➤ boshqa xorijiy investitsiya va kreditlar	3,1	25,6	0,1
➤ tijorat banklari kreditlari va boshqa qarz mablag'lari	287,7	74,5	6,8
➤ кафолатланмаган хорижий кредитлар	216,3	132,9	5,1

Mos ravishda, markazlashmagan moliyalashtirish manbalari hisobidan asosiy kapitalga investitsiyalarning ulushi **90,5%**ni yoki **3 808,2** mlrd. so'mni tashkil etdi.

O'z mablag'lari hisobidan moliyalashtirilgan asosiy kapitalga investitsiyalar tarkibida korxonalar va tashkilotlar mablag'i **2 285,7** mlrd. so'm yoki jami asosiy kapitalga investitsiyalarning **54,3 %**ni. Aholi mablag'lari hisobidan jami asosiy kapitalga investitsiyalarning **14,1 %** yoki **592,0** mlrd. so'm o'zlashtirildi.

Moliyalashtirish manbalari bo'yicha asosiy kapitalga kiritilgan investitsiyalarning taqsimlanishi

(jami hajimdagi ulushi, foizda)



Asosiy kapitalga investitsiyalar o'sish sur'atlarini moliyalashtirish manbalari bo'yicha eng yuqori ko'rsatkichi aholi mablag'lari hisobidan o'zlashtirilgan investitsiyalarda kuzatildi. Ya'ni o'tgan yilning mos davriga nisbatan **164,4** foizni tashkil etdi.

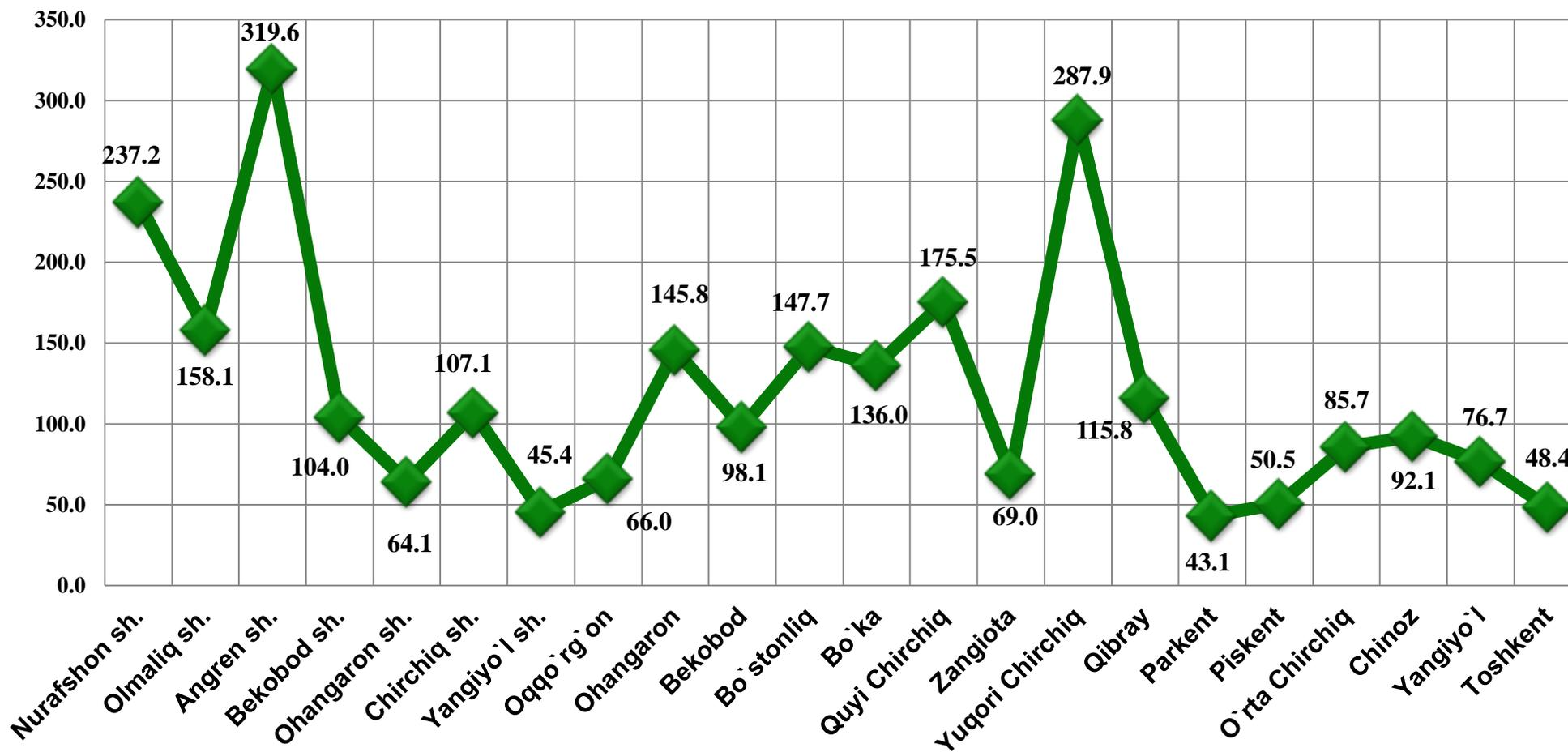
Asosiy kapitalga kiritilgan investitsiyalar hududlar kesimida

(2021- yil yanvar-mart oylarida)

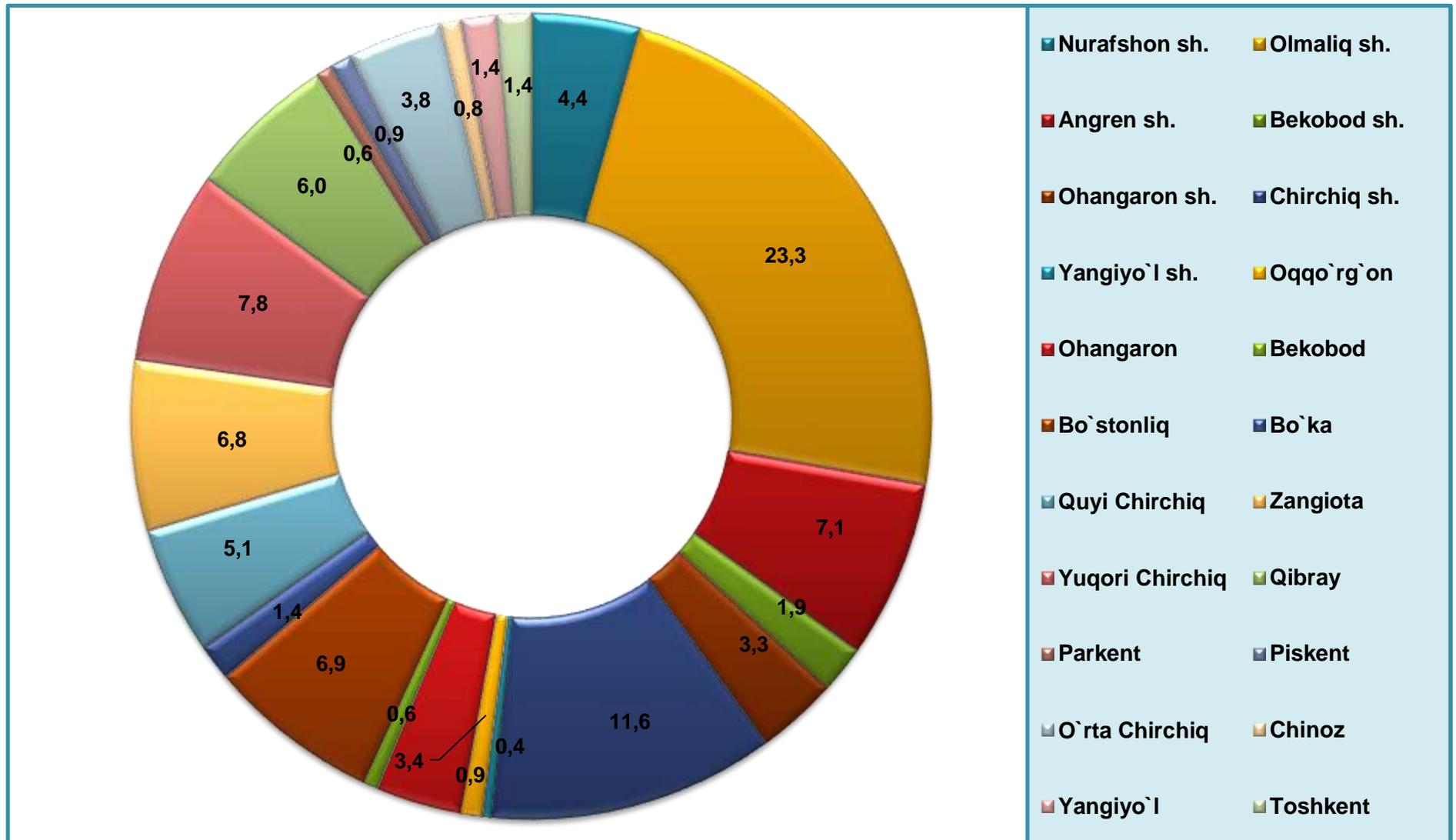
Viloyat bo'yicha:	Jami		Shu jumladan qurilish-montaj ishlari	
	mlrd.so'm	O'sish sur'ati	mlrd.so'm	ulushi foizda
➤ shu jumladan:	4 206,0	122,7	1 617,0	100
➤ Nurafshon	185,2	237,2	80,1	5,0
➤ Olmaliq	980,8	158,1	285,0	17,6
➤ Angren	300,2	319,6	58,3	3,6
➤ Bekobod	79,8	104,0	15,1	0,9
➤ Ohangaron	137,7	64,1	18,2	1,1
➤ Chirchiq	486,2	107,1	81,3	5,0
➤ Yangiyo'l	16,1	45,4	3,9	0,2
➤ Oqqo'rg'on	36,5	66,0	4,5	0,3
➤ Ohangaron	144,5	145,8	50,0	3,1
➤ Bekobod	26,1	98,1	5,9	0,4
➤ Bo'stonliq	291,8	147,7	210,9	13,0
➤ Bo'ka	60,5	136,0	3,9	0,2
➤ Quyi Chirchiq	215,7	175,5	78,4	4,8
➤ Zangiota	287,9	69,0	113,6	7,0
➤ Yuqori Chirchiq	326,5	287,9	223,8	13,9
➤ Qibray	253,1	115,8	197,0	12,2
➤ Parkent	27,0	43,1	22,9	1,4
➤ Piskent	37,5	50,5	2,3	0,2
➤ O'rta Chirchiq	158,5	85,7	87,9	5,5
➤ Chinoz	34,7	92,1	13,4	0,8
➤ Yangiyo'l	60,9	76,7	17,1	1,1
➤ Toshkent	58,5	48,4	43,5	2,7

Asosiy kapitalga investitsiyalarning o'sish sur'atlari hududlar kesimida

(foiz hisobida)



Jami asosiy kapitalga investitsiyalar hajmida hududlarning ulushi:



Asosiy kapitalga kiritilgan investitsiyalarda markazlashgan va markazlashmagan investitsiyalarning ulushlari

(foiz hisobida)

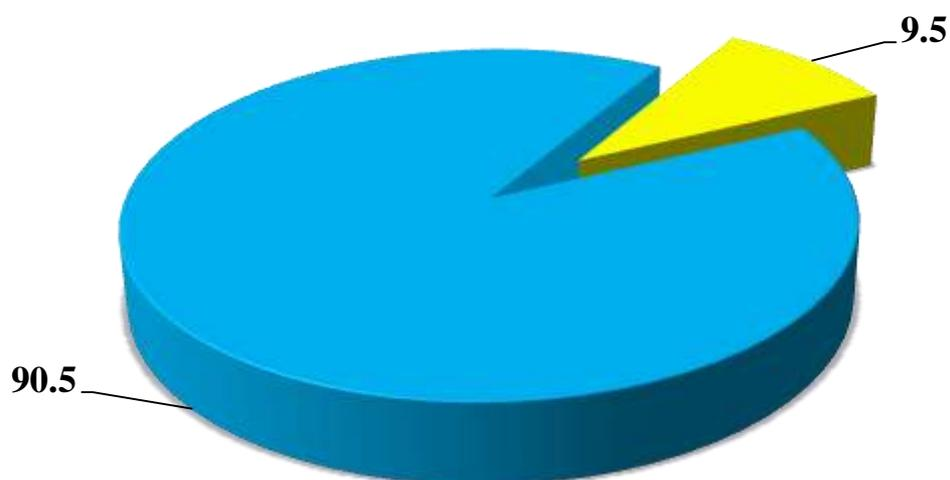
2020 yil yanvar-mart

■ Markazlashgan ■ Markazlashmagan



2021 yil yanvar-mart

■ Markazlashgan ■ Markazlashmagan

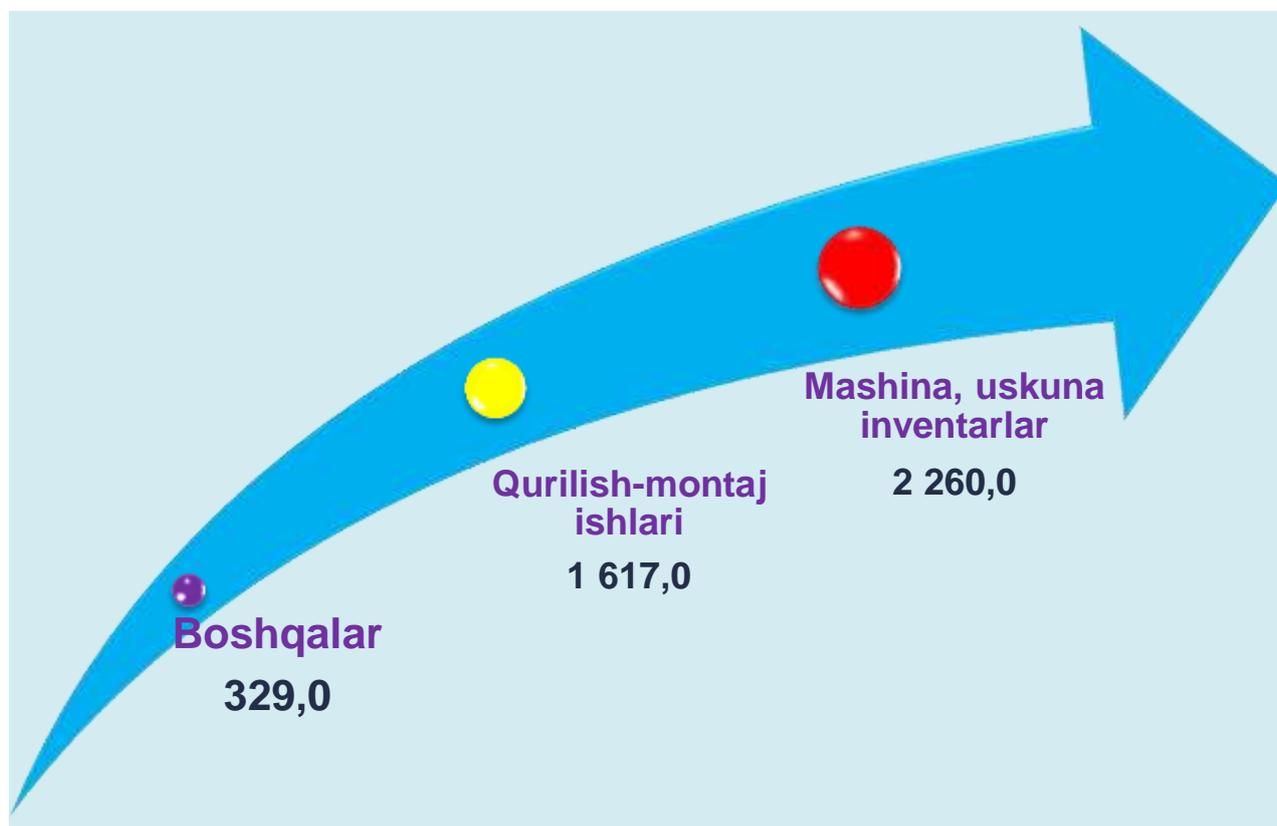


Asosiy kapitalga kiritilgan investitsiyalarning texnologik tarkibi

	Jami	Shu jumladan mulkchilik shakllari bo'yicha	
		davlat	nodavlat
Jami mlrd. so'm	4 206,0	1 492,5	2 713,5
➤ <i>shu jumladan: umumiy xajmga nisbatan foiz ko'rishda</i>	100	35,5	64,5
➤ qurilish-montaj ishlari	1 617	551,2	1 065,8
➤ mashina, uskunalar, transport vositalari ishlab chiqarish va xo'jalik jihozlari	2 260	754,9	1 505,1
➤ boshqa xarajatlar	329	186,4	142,6

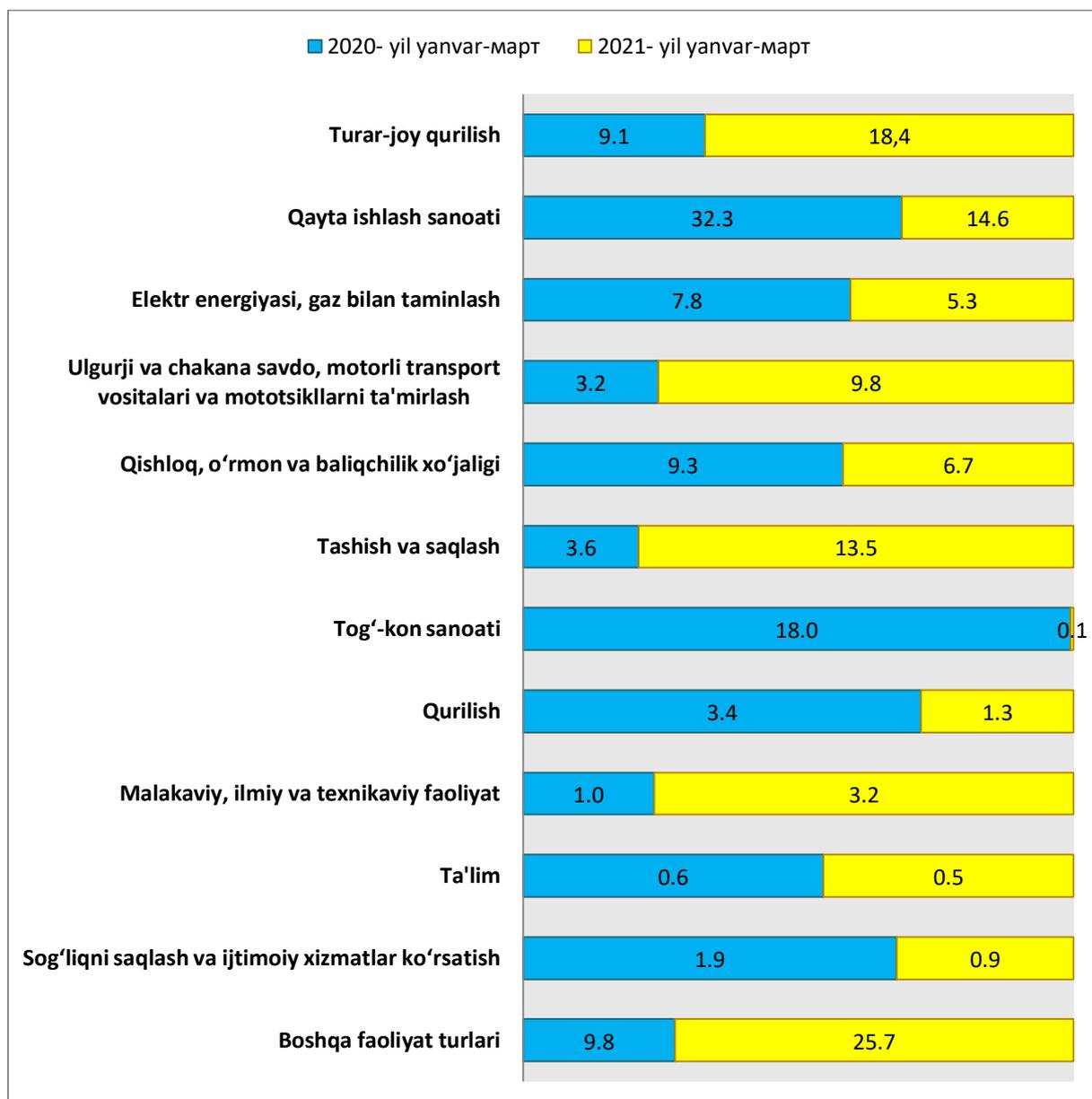
Asosiy kapitalga kiritilgan investitsiyalarning texnologik tarkibi

(mlrd. so'm)



Asosiy kapitalga kiritilgan investitsiyalarni iqtisodiy faoliyat turlari bo'yicha tarkibi

(umumiy xajmga nisbatan foiz xisobida)



Asosiy kapitalga investitsiyalarning iqtisodiy faoliyat turlari bo'yicha tarkibida qayta ishlash sanoati yetakchilik qilmoqda. Ushbu tarmoqda jami moliyalashtirish manbalari hisobidan **614,0** mlrd. so'm yoki jami asosiy kapitalga kiritilgan investitsiyalarning **14,6** %i o'zlashtirilgan.

Asosiy kapitalga kiritilgan xorijiy investitsiya va kreditlar

Joriy davrda **913,8** mlrd. so'm yoki asosiy kapitalga investitsiyalarning **21,7 %**i xorijiy investitsiya va kreditlar hisobidan amalga oshirildi.

Jami xorijiy investitsiya va kreditlar tarkibida xorijiy investitsiyalar **459,8** mlrd. so'mni tashkil etib, qolgan **454,0** mlrd. so'mi xorijiy kreditlar hisobiga to'g'ri keldi.

Hududlar kesimida asosiy kapitalga kiritilgan xorijiy investitsiya va kreditlar

(mlrd. so'mda)

Viloyat bo'yicha	Jami investitsiya va kreditlar	Shu jumladan		To'g'ridan- to'g'ri xorijiy investitsiya	shundan: reinvestitsiya	Kafolat- lanmagan kreditlar
		investitsiya	kredit			
	913,8	459,8	454,0	423,4	22,7	216,3
shaharlar:						
➤ Nurafshon	14,9	14,9	-	14,9	-	-
➤ Olmaliq	20,3	1,0	19,4	-	1,0	9,0
➤ Angren	41,9	6,8	35,1	6,8	-	35,1
➤ Bekobod	23,5	23,5	-	23,5	-	-
➤ Ohangaron	78,9	78,9	-	78,9	-	-
➤ Chirchiq	258,6	16,0	242,6	4,1	0,1	21,0
➤ Yangiyo'l	7,2	7,0	0,2	7,0	-	-
➤ Oqqo'rg'on	10,5	10,5	-	10,5	-	-
➤ Ohangaron	86,3	39,3	47,0	38,4	-	-
➤ Bekobod	13,9	-	13,9	-	-	13,9
➤ Bo'stonliq	51,4	51,4	-	51,4	0,1	-
➤ Bo'ka	7,4	7,4	-	7,4	-	-
➤ Quyichirchiq	80,0	39,7	40,3	17,2	-	40,3
➤ Zangiota	63,6	49,6	14,0	49,6	-	14,0
➤ Yuqorichirchiq	80,6	44,7	36,0	44,7	-	36,0
➤ Qibray	25,8	20,2	5,6	20,2	0,8	-
➤ Parkent	-	-	-	-	-	-
➤ Piskent	-	-	-	-	-	-
➤ O'rtachirchiq	-	-	-	-	-	-
➤ Chinoz	13,9	13,9	-	13,9	13,9	-
➤ Yangiyo'l	15,8	15,8	-	15,8	6,8	-
➤ Toshkent	19,3	19,3	-	19,3	-	-

Toshkent viloyati statistika boshqarmasi

“Investitsiyalar va qurilish statistikasi” bo‘limi

Aloqa telefoni: (71) 202-86-71